



# Zápisý studentů bakalářského studia

---

doc. Ing. Hana Mikovcová, Ph.D.  
proděkanka pro pedagogickou činnost (do 30. června 2023)  
Ing. Hana Lorencová, Ph.D.  
proděkanka pro pedagogickou činnost (od 1. července 2023)  
Ing. Pavel Mikan  
SIF FPH

Informace o fakultě, důležité informace pro uchazeče i studenty, návody, videa, odkazy naleznete na:  
[fph.vse.cz](http://fph.vse.cz) a [myfph.cz](http://myfph.cz)

# Budovy VŠE

---

VŠE vyučuje v následujících hlavních areálech:

- Žižkov
  - Stará budova
  - Nová budova
  - Rajská budova
  - Italská budova
- Jižní město (stanice autobusu Volha)
  - Převážně výuka 1. ročníku BS všech fakult
  - Posluchárny, učebny i počítačové učebny, koleje
- Jarov (VŠ koleje) – xPORT Business Accelerator a tělocvična
- Sportoviště
  - Vlastní – sportovní areál Třebešín, tělocvična ve staré budově, sály v Italské budově, Jarov
  - Pronajímaná – po celé Praze

# Studijní řády, harmonogramy

---

- Studijní a zkušební řád Vysoké školy ekonomické v Praze
  - [Studijní a zkušební řád](#) Vysoké školy ekonomické v Praze platný pro studenty zapsané ke studiu od akademického roku 2019/2020 a později
  - Dostupné ze stránek VŠE
  - Studenti → Studium -> Studijní předpisy
- Harmonogramy:
  - Harmonogram akademického roku - [zimní semestr 2023/2024](#)
  - Harmonogram registrací a zápisů pro studenty na [zimní semestr 2023/2024](#)
  - Dostupné ze stránek VŠE
  - Studenti → Studium -> Harmonogramy

# Práce s InSIS

---

- InSIS – Integrovaný studijní informační systém
- Návodysou:
  - V kontextové nápovědě InSIS (odklepnutí otazníčku v pravé horní části obrazovky)
  - V tématech nápovědy (Dokumentace InSIS → Dokumentace InSIS a volba buď obecných témat nebo všech témat)
  - Referenční karty – zhuštěný přehled práce – karta pro studenty (Osobní management → Dokumentový server → Veřejný Dokumentový server → Dokumentace ISIS → Referenční karty)
  - Návodys pro uživatele – mimo jiné návod pro učitele na používání antiplagiátorského systému v InSIS (Osobní management → Dokumentový server → Veřejný Dokumentový server → Dokumentace ISIS → Návodys pro uživatele)
- **Zapomenutá hesla do osobní administrativy InSIS řeší Help Desk – SB 22**
- Pro řešení problémů, na které dokumentace nemyslela, je možné kontaktovat systémového integrátora FPH

# Studijní plán

---

- K dispozici na InSIS – Portál veřejných informací
- Pro každý školní rok (i případně semestr) se může měnit
- Obsahuje různé skupiny předmětů, ze kterých je třeba odstudovat:
  - Všechny předměty (povinné)
  - Minimální počet předmětů nebo kreditů (povinně volitelné)
  - Libovolné předměty (volitelné)
- V BS má student za povinnost odstudovat 180 kreditů v požadované struktuře (včetně obhajoby bakalářské práce a státní závěrečné zkoušky) + 2x tělocvik (bez kreditů) a k tomu má k dispozici 216 kreditových poukázek (+20 % navíc)
- Předmět, který není zařazen v žádné skupině Vašeho plánu nemůžete studovat!
- Různé programy mají různé plány a v nich různé zařazené předměty

# Studijní plán

---

- K dispozici na InSIS – Portál veřejných informací
- Bez přihlášení:
  - InSIS
  - Studijní informace > Studijní plány
  - Fakulta podnikohospodářská
  - Typ studijního systému E, počáteční období ZS 2023/2024 – odklepnutí ikony Prohlížet
  - Typ studia Bakalářský – opět odklepnutí ikony Prohlížet
  - Program B-AM Arts management nebo B-PE Podniková ekonomika a management a Prohlížet
  - Zobrazit si předměty plánu – vždy se zobrazuje kód, název předmětu, způsob ukončení a počet kreditů
- Po přihlášení:
  - InSIS
  - Portál veřejných informací > Studijní plány
  - A dále stejný postup jako bez přihlášení

# Studijní plán

---

## ■ Vzorový studijní plán


- Jak postupovat ve studiu a kdy si které předměty volit
- Vzorový studijní plán naleznete na fakultním serveru <https://fph.vse.cz>
  - Studenti -> Bakalářské studium -> Studijní plány
  - Volba konkrétního programu
  - Pozor – u programu Podniková ekonomika a management jsou pro pevný rozvrh v prvním ročníku vytvořeny dvě skupiny

# Přihlášení do osobní administrativy InSIS

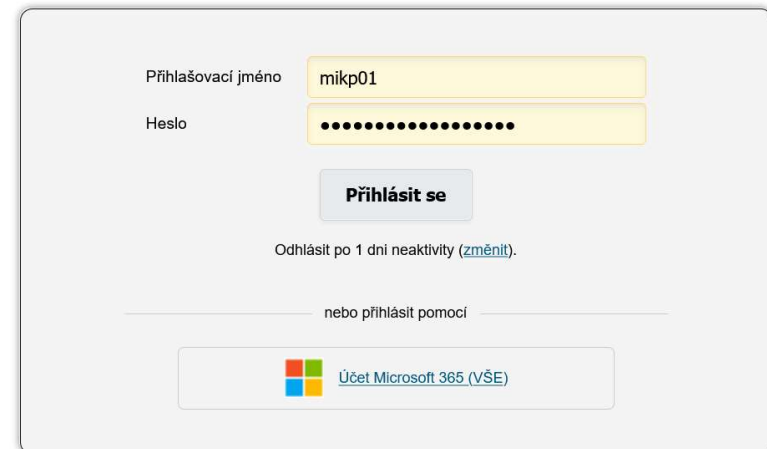
- InSIS.vse.cz
- Osobní administrativa > Přihlášení do osobní administrativy InSIS
- Zadání přihlašovacího jména a hesla
- Je možné se přihlásit do InSIS pomocí přihlašovacích údajů k účtu Microsoft 365 (VŠE)

## Přihlášení do systému

Na této stránce se můžete přihlásit do Integrovaného studijního informačního systému. Hlásíte se pomocí přiděleného uživatelského jména a hesla. V hesle se rozlišují velká a malá písmena. Současně můžete zvolit, po jaké době neaktivity Vás má systém automaticky odhlásit.

 Pokud se Vám nedaří přihlásit či neznáte uvedené údaje, kontaktujte prosím [Helpdesk VŠE](#).

 Pokud jste uchazeč/ka, použijte aplikaci: [Přihlášení do systému přihlásek](#)



The screenshot shows a login form with the following elements:

- Input field for "Přihlašovací jméno" (Login name) containing the text "mikp01".
- Input field for "Heslo" (Password) represented by a series of dots.
- A button labeled "Přihlásit se" (Log in).
- Text below the button: "Odhlásit po 1 dni neaktivity ([změnit](#))." (Log out after 1 day of inactivity ([change](#))).
- A horizontal line with the text "nebo přihlásit pomocí" (or log in with) in the center.
- A button featuring the Microsoft 365 logo and the text "Účet Microsoft 365 (VŠE)" (Microsoft 365 account (VŠE)).

**Tip:** Častým problémem je špatně přepnutá klávesa Caps Lock nebo nastavené jiné jazykové rozložení klávesnice.

Zapomněli jste heslo a již máte nastaveny údaje pro obnovu hesla? Obnovení hesla je k dispozici [zde](#).

Více podrobností k přihlašování naleznete v aplikaci [Návod k prvnímu přihlášení do InSIS](#).



# Přihlášení do osobní administrativy InSIS

- Po provedení zápisu Vám bude automaticky vygenerováno uživatelské jméno a heslo
- Přihlásíte se do InSIS [Elektronická přihláška ke studiu na VŠE](#) > Vstoupit do systému e-přihlášek jako uživatel e-přihlášek a s původními přihlašovacími údaji
- Objeví se Vaše nové uživatelské jméno a heslo včetně odkazu pro první přihlášení do InSIS

Přihlašovací jméno	Přihlašovací heslo	První přihlášení do ISIS
xbarm00	bom jUr	➔

- Zapomenuté heslo **k elektronické přihlášce** je možné si nechat znovu vygenerovat odkazem GENEROVÁNÍ NOVÉHO HESLA
- InSIS umožňuje se přihlásit do osobní administrativy InSIS i po zapomenutí hesla – je třeba si **předem nastavit** v Nastavení informačního systému -> Bezpečnostní údaje pro obnovení hesla externí e-mail a bezpečnostní otázku
- Při problémech s přihlášením k elektronické přihlášce kontaktujte Oddělení Help Desk – SB 22 - s požadavkem na přihlašovací údaje do osobní administrativy InSIS
- SVOJE PŘIHLAŠOVACÍ ÚDAJE NIKOMU NESDĚLUJETE** (pokud za Vás má v InSIS něco provést spolužák, máte v InSIS k dispozici delegování! – Nastavení informačního systému -> Nastavení delegátů)


# Práce s InSIS – tipy

---

- Změnit si heslo na vlastní – nejlépe až poté, co bude změněn poštovní server na office365 :
  - Nastavení informačního systému -> Změna hesla (je třeba znát původní heslo)
- Nastavení distribučního serveru Office 365 (pokud by do třetího dne od založení uživatele nebylo):
  - Technologie a jejich správa -> Doručování univerzitní pošty a volba office365
- Zpřístupnění fotografie do Office 365:
  - Přizpůsobení informačního systému -> Uživatelská nastavení a v Osobní stránce -> Režim zobrazování údajů zvolit ano u poslední volby Souhlas s přenosem fotky do Office 365
- K dispozici je i testovací verze InSIS: <http://insis-test.vse.cz> – v noci většinou přepsána daty z „ostré“ verze

# Registrace a zápisy předmětů

---

- Proces registrací a zápisů je stručně vysvětlen přímo v InSIS, v aplikaci pro registraci a zápisy je uveden odkaz: Nejprve si přečtěte informace od Vašeho studijního oddělení  
 Nejprve si přečtěte informace od Vašeho studijního oddělení.
- Student si nejprve registruje předměty, které chce studovat – **nezáleží na pořadí (čase)**, ve kterém si předmět registruje!
- Proběhne automatizovaný zápis – uspokojení požadavků dle kapacit a **seniority** – v prvních dvou kolech je možné si zapisovat pouze registrované předměty.
- Ve třetím kole je možné si zapsat libovolné předměty.
- **Studentům prvního semestru BS je vytvořen rozvrh a je jim registrován s nastavením přednosti nejpozději v průběhu srpna (bude odeslán e-mail s informací o vytvoření). Do té doby vytvořené registrace budou přepsány.**
- Pokud si registrace fakultou zapsaných předmětů upravíte, ztratíte přednost.

# Registrace a zápisy předmětů

---

- Nutno doregistrovat jazyk (PE i AM) podle úrovně vlastních znalostí a tělocvik podle vlastního zájmu.
- Volba náročnosti jazyka
  - AJ: rozřazovací test v InSIS (po přihlášení) sekce eLearning
    - Elektronické studijní materiály
    - Angličtina
    - Rozřazovací test 2AJ111 nebo 2AJ211
    - Prohlížet oporu
  - NJ: rozřazovací test v InSIS (po přihlášení) sekce eLearning
    - Elektronické studijní materiály
    - Němčina
    - Němčina - rozřazovací test
    - Prohlížet oporu

# Registrace a zápisy předmětů

- Po přihlášení do InSIS se zvolí Moje studium > Portál studenta

Zvolit	Fakulta	Studium	Stav studia	Přihlašování na zkoušky	Reg./Zápisy	Závěrečná práce
	FPH	Podniková ekonomika a management prezenční	řádně zapsán			

- Po odklepnutí Reg./Zápisy se zobrazí nová stránka
  - Rekapituluji se rozvrhy, které jsou k dispozici po fakultách
  - Nabízí se arch pro období ZS 2023/2024
- Zde již budou mít studenti BS (po vložení fakultou nejpozději v průběhu srpna) jim přiřazený seznam předmětů s určeným termínem výuky

Centrum tělesné výchovy a sportu	ZS 2023/2024	12.06.2023 08:00	29.08.2023 23:59
Univerzita třetího věku	ZS 2023/2024	12.06.2023 08:00	29.08.2023 23:59
Pedagogické oddělení	ZS 2023/2024	12.06.2023 08:00	29.08.2023 23:59

**Nejprve si přečtete informace od Vašeho studijního oddělení.**

Zobrazení rozvrhů

Arch pro období ZS 2023/2024

Ozn.	Stav	Kód	Předmět	Fak.	Pov.	Uk.	Kr.	Jaz.	Skupina	Třída	Způsob	Rozvrh	Vloženo	Prerekvizity
<input type="checkbox"/>		3MI106	Mikroekonomie I	FPH		zk E	6	cz	oP	1		Cv St 14:30-16:00 JM 364 (JM) Každý týden Př Ut 14:30-16:00 RB 101 Každý týden	16.06.2023 22:44:39	I(3RU123)   NOW(3RU123)   I(3MA101)   NOW(3MA101)   3MA114   NOW(3MA114)   3MA192   NOW(3MA192)   3RU116   NOW(3RU116)
<input type="checkbox"/>		3MA103	Principy managementu	FPH		zk E	6	cz	oP	1		Cv Čt 12:45-14:15 JM 314 (JM) Každý týden Př Ut 12:45-14:15 RB 101 Každý týden	16.06.2023 22:45:19	

FAKULTA PODNIKOHOSPODÁŘSKÁ VŠE

# Registrace a zápisy předmětů

## ■ Vlastní registrace

Předmět   ☒ Výběr předmětů ze všech fakult ☐ Detaily

### Skupiny předmětů dle studijního plánu

Předměty můžete také přidat pomocí výběru ze skupin studijního plánu.
















Zkratka	Název	Třída	Zvolit
cTVS1	Tělesná výchova	1	➡
cTVS2	Tělesná výchova - volitelné	3	➡
cVB	Celošk. volně volit. předmět	3	➡
fJP	Jazyk povinný	1	➡
fJP2	Jazyk povinný (druhý)	1	➡
fJV	Jazyk volitelný	1	➡
oJ	Jazykový předmět	2	➡
oP	Povinný předmět programu/oboru	1	➡
oSZ	Předměty státní závěrečné zkoušky	1	➡
oV	Volitelný předmět programu/oboru	2	➡
oVOR	Předmět inženýrského studia	3	➡

- Zadat kód předmětu nebo alespoň část názvu a odklepnout tlačítko Dohledat nebo vybírat předmět ze skupin předmětů a odklepnout černou šipku Zvolit (u jazykových předmětů nezapomeňte zaškrtnout Výběr předmětů ze všech fakult)

# Registrace a zápisy předmětů

- Po přidání označeného předmětu do zápisového archu je ještě třeba doplnit rozvrhovou akci – odklepnout text Vybrat ve sloupci Rozvrh
- Pokud má předmět přednášky i cvičení, je nutné vybrat obojí – po zvolení se změní barva kuličky ve sloupci Stav na zelenou a text Vyberte je nahrazen konkrétní časovou polohou předmětu v rozvrhu

## Arch pro období ZS 2023/2024

Ozn.	Stav	Kód	Předmět	Fak.	Pov.	Uk.	Kr.	Jaz.	Skupina	Třída	Způsob	Rozvrh	Vloženo	Prerekvizity
<input type="checkbox"/>		3MI106	<a href="#">Mikroekonomie I</a>	FPH		zk E	6	cz	oP	1		<a href="#">Cv St 14:30-16:00 JM 364 (JM) Každý týden</a> <a href="#">Př Út 14:30-16:00 RB 101 Každý týden</a>	16.06.2023 22:44:39	!(3RU123   NOW(3RU123))
<input type="checkbox"/>		3MA103	<a href="#">Principy managementu</a>	FPH		zk E	6	cz	oP	1		<a href="#">Cv Čt 12:45-14:15 JM 314 (JM) Každý týden</a> <a href="#">Př Út 12:45-14:15 RB 101 Každý týden</a>	16.06.2023 22:45:19	!(3MA101   NOW(3MA101)   3MA114   NOW(3MA114)   3MA192   NOW(3MA192)   3RU116   NOW(3RU116))
<input type="checkbox"/>		3MA112	<a href="#">Provozní management</a>	FPH		zk E	6	cz	oP	1		<a href="#">Cv Čt 07:30-09:00 JM 314 (JM) Každý týden</a> <a href="#">Př Út 07:30-09:00 RB 101 Každý týden</a>	16.06.2023 22:45:52	
<input type="checkbox"/>		33F100	<a href="#">Úvod do studia</a>	FPH		záp E	0	cz	oP	1		<a href="#">Cv 13.09.2023 14:30-17:45 RB 114</a> <a href="#">Př 12.09.2023 09:15-10:45 Vencovského aula</a>	16.06.2023 22:46:26	
<input type="checkbox"/>		2AJ121	<a href="#">Základní kurz čínštiny A (A1)</a>	FMV		záp E	3	cz	cVB	3		<a href="#">Cv Út 18:00-19:30 SB 325 Každý týden</a>	16.06.2023 22:48:37	

- Prerekvizitami může garant předmětu požadovat odstudovat jiné předměty před zápisem tohoto předmětu, nebo zakázat při odstudování jiného předmětu si zapsat tento předmět

# Úvod do studia

---

- První studijní povinností je absolvování povinného předmětu 33F100 Úvod do studia
- V tomto akademickém roce kurz proběhne 12. - 13. září v době od 9:00 do 18:00. Podrobnější informace naleznete na [www stránce](#).



# Bezdrátová síť Eduroam

---

- *Eduroam* je název pro bezdrátovou síť provozovanou mezinárodními výzkumnými a vzdělávacími institucemi, které poskytují připojení uživatelům napříč celou Evropou. Uživatelé by měli pod heslem „Otevřít notebook a být online“ být schopni připojit se pouze se svým uživatelským jménem a heslem kdekoli, kde bude bezdrátová síť eduroam k dispozici.
- Nastavení hesla (musíte znát heslo do InSIS), heslo do Eduroam není totožné s heslem do InSIS (nesynchronizuje se)
  - <https://eduroam.vse.cz/heslo/>
- Nastavení notebooku, mobilního telefonu, tabletu – podle typu operačního systému
  - <https://internet.vse.cz/eduroam/nastaveni-eduroam/>

# Microsoft 365

---

- Jsou na VŠE základním prostředkem komunikace
- Heslo stejné jako do InSIS ([o365.vse.cz](https://o365.vse.cz)), uživatelské jméno jako do InSIS ale doplněné o @vse.cz
- Studentům i zaměstnancům k dispozici:
  - Exchange (klient Outlook nebo webové rozhraní OWA)
  - OneDrive pro firmy (úložiště dokumentů s možností sdílení)
  - Microsoft Teams (nástroj okamžité komunikace, konferencí, vzdálené výuky apod.)
  - SharePoint (intranet a týmové weby)
  - Office Pro Plus (Word, Excel, PowerPoint, OneNote, Access, Outlook, Teams, Publisher, Microsoft Teams, SharePoint, OneDrive, Yammer a další)
- Instalace aplikací:
  - Správce účtů (kolečko s Vaším obrázkem zcela vpravo nahoře), Zobrazit účet, Aplikace Office, Můj účet a hned první dlaždice Aplikace a zařízení Office
- Office si můžete nainstalovat až do 5 počítačů PC nebo Mac, 5 tabletů a 5 smartphonů.

# Žádost o ubytování na koleji

---

- Zadává se prostřednictvím stránek Správy účelových zařízení VŠE
  - <https://suz.vse.cz/>
  - Je možné se seznámit s Příručkou pro prváka - <https://suz.vse.cz/zajemci-o-ubytovani/zadosti-o-ubytovani/prvni-rocniky/>
  - Žádost nutno podat dle [harmonogramu](#)
- Volíte <https://iskam-web.vse.cz/> – uživatelské jméno a heslo je stejné jako do InSIS, ale platné až **od druhého dne po zápisu**
- Kdo má nárok na ubytovací stipendium je uvedeno na stránkách:
  - <https://suz.vse.cz/zajemci-o-ubytovani/rady-a-tipy/ubytovaci-stipendium/>
- Podání žádosti v InSIS:
  - Moje studium -> Portál studenta -> Financování studia a stipendia -> Žádost o ubytovací stipendium

# Identifikační karta

---

- Na stránce Centra informatiky VŠE jsou zveřejněny pokyny pro získání identifikační karty VŠE
  - <https://ci.vse.cz/online-objednani-id-karty/>

# Další informace

---

- Možnost podat elektronickou žádost z InSIS:
  - Moje studium -> Portál studenta -> Kontaktní centrum
  - V levé části připravené formuláře
  - V pravé části Obecná žádost/dotaz
- Potvrzení o studiu
  - K dispozici v InSIS – Portál studenta -> Moje studium -> Tisk dokumentů -> Tisk elektronicky pečetěných dokumentů
  - Potvrzení pro MV ČR (pro cizince) bude k dispozici u studijní referentky
- IČ školy: 613 84 399

# Seznamovací kurz

---

- **Pořádá fakulta** (studenti vyšších ročníků) prostřednictvím Rozvojového a poradenského centra VŠE v Praze
- Termín: 8. – 10. září 2023
- Místo: Rekreační areál Tesla – Seč
- Náplň: Informace, zábava a seznámení se spolužáky; rady a tipy od starších studentů ohledně kolejí, výjezdů do zahraničí, mimoškolních aktivit a dalších témat
- Podrobnosti a přihlašování: <https://seznamovaky.vse.cz/fph/>



# Studijní referentky

## Fakulta podnikohospodářská

Vysoká škola ekonomická v Praze  
nám. Winstona Churchilla 4  
130 67 Praha 3 – Žižkov

<https://fph.vse.cz/>



Hana Dudová

*RB 412*

[hana.dudova@vse.cz](mailto:hana.dudova@vse.cz)

Zdeňka Kudlíková

*RB 411*

[kudlikz@vse.cz](mailto:kudlikz@vse.cz)

